

TC ₀	Tipo de cambio de referencia al 30 de diciembre de 2011, igual a 7.81083 Q/US\$
PIPCar	Peso del valor de los costos no transables sobre el valor total del costo de usuarios de BT, igual a 71.631206%
IPC _N	Índice de Precios al Consumidor a nivel República publicado por el Instituto Nacional de Estadística, en su página WEB (www.ine.gob.gt), vigente el último día del mes anterior a la fecha del ajuste
IPC ₀	Índice de Precios al Consumidor a nivel República publicado por el Instituto Nacional de Estadística, vigente a diciembre de 2011, igual a 106.20
Kc _N	Factor de reducción del CF en el período "N" igual a 1

28. Ajuste Semestral del Cargo por Corte y Reconexión:

$$FACACV R_m = \frac{IPC_m}{IPC_0}$$

Donde:

FACACV R _m	Factor de ajuste del cargo por corte y reconexión en el semestre m
IPC _m	Índice de Precios al Consumidor a nivel República publicado por el Instituto Nacional de Estadística, en su página WEB (www.ine.gob.gt), vigente el último día del mes anterior a la fecha del ajuste
IPC ₀	Índice de Precios al Consumidor a nivel República publicado por el Instituto Nacional de Estadística, vigente a diciembre de 2011, igual a 106.20

29. Ajuste Anual de los Precios Base:

Conforme lo establecido en el artículo 86 del Reglamento de la Ley General de Electricidad, con base a los precios de compra de energía de la Distribuidora por Banda Horaria, la Comisión podrá determinar que el Precio Base de Energía se pondere por Bandas Horarias, de la manera siguiente:

$$PEST_{rs} = PE_{PUNTA} * \% E_{rs}^{PUNTA} + PE_{INTERMEDIA} * \% E_{rs}^{INTERMEDIA} + PE_{VALLE} * \% E_{rs}^{VALLE}$$

Donde:

PE _{STrs}	Precio Base de Energía de la Tarifa Social
PE _{PUNTA}	Precio de Compra de la Energía de La Distribuidora, en la Banda Horaria de Punta
%E _{rs} ^{PUNTA}	Ponderador de Consumo de Energía de la Tarifa Social, en la Banda Horaria de Punta
PE _{INTERMEDIA}	Precio de Compra de la Energía de La Distribuidora, en la Banda Horaria Intermedia
%E _{rs} ^{INTERMEDIA}	Ponderador de Consumo de Energía de la Tarifa Social, en la Banda Horaria Intermedia
PE _{VALLE}	Precio de Compra de la Energía de La Distribuidora, en la Banda Horaria de Valle
%E _{rs} ^{VALLE}	Ponderador de Consumo de Energía de la Tarifa Social, en la Banda Horaria de Valle

AJUSTES AL 31 DE MARZO DE 2015

30. Ajuste Trimestral, Trimestre Mayo - Julio 2015:

El Ajuste Trimestral a aplicar del 01 de mayo al 31 de julio de 2015, es de:

At _n	Valor	Unidades	Definición
	0.063010	Q / KWh	Ajuste Trimestral Tarifa Social

31. Factores de Ajuste de los Cargos de Distribución al 31 de marzo de 2015:

Los factores de ajuste de los Cargos de Distribución al 31 de marzo de 2015, son los siguientes:

Factor de Ajuste	Valor	Definición
FACD _{BT}	1.054614	Factor de Ajuste del CDBT al 31 de marzo de 2015
FACD _{BT}	1.088558	Factor de Ajuste del CDMT al 31 de marzo de 2015
FAC _{BTn}	1.075316	Factor de Ajuste de CBTS al 31 de marzo de 2015
FACACV R _m	1.113559	Factor de Ajuste del Cargo por Corte y Reconexión al 31 de marzo de 2015

Estos factores estarán vigentes para el periodo comprendido del 01 de mayo de 2015 al 31 de octubre de 2015.

PLIEGO TARIFARIO PERÍODO DEL 1 DE MAYO AL 31 DE JULIO 2015

Baja Tensión Simple Social (BTSS)		
Cargo Unitario por Consumidor	13,991.509	Q /usuario-mes
Cargo Unitario por Energía	1.256451	Q /KWh
32. La Tasa de Interés por mora, a aplicar en el trimestre comprendido del 1 de mayo al 31 de julio de 2015, por la Distribuidora es de:		
Tasa de interés por mora	1.059623%	

33. Los Cargos por Corte y Reconexión para aplicar en el semestre comprendido del 01 de mayo de 2015 al 31 de octubre de 2015 son los siguientes:

Valor	Unidad
122.71	Quetzales

II. La Distribuidora está obligada a entregar a la Comisión Nacional de Energía Eléctrica, cualquier información que se le solicite, para verificar el cumplimiento de los términos, condiciones y precios contenidos en la presente Resolución.

III. La presente resolución, entrará en vigencia el uno de mayo de dos mil quince.

PUBLÍQUESE.-

Licenciada Carmen Urizar Hernández
Presidente

Licenciada Silvia Ruffi Alvarado Silva de Córdoba
Directora



Licenciado Jorge Guillermo Hernández Aguilera
Director

Licenciado Juan Rafael Sánchez Cortés
Secretario General

Lic. Juan Rafael Sánchez Cortés
Secretario General
Comisión Nacional de Energía Eléctrica



COMISIÓN NACIONAL DE ENERGÍA ELÉCTRICA

RESOLUCIÓN CNEE-147-2015

Guatemala, 20 de abril de 2015

LA COMISION NACIONAL DE ENERGIA ELÉCTRICA

CONSIDERANDO:

Que el artículo 4 de la Ley General de Electricidad, establece que es función de la Comisión Nacional de Energía Eléctrica cumplir y hacer cumplir la Ley General de Electricidad, en materia de su competencia e imponer sanciones a los infractores; velar por el cumplimiento de las obligaciones de los adjudicatarios y concesionarios, proteger los derechos de los usuarios y prevenir conductas atentatorias contra la libre competencia, así como las prácticas abusivas o discriminatorias; definir los tarifas de transmisión y distribución y regular la regulación de acuerdo a la ley, así como la metodología para el cálculo de las mismas.

CONSIDERANDO:

Que la Ley General de Electricidad, en el artículo 6 y 59, establece que están a cargo de la regulación los precios del suministro de electricidad que se presta a los usuarios del servicio de distribución final. El artículo 61 de la misma ley estipula que, los tarifas a usuarios del servicio de distribución final deberán ser determinados por la Comisión; asimismo, los artículos 74, 75 y 76 de la Ley General de Electricidad, establecen que cada distribuidor deberá elaborar un estudio de Valor Agregado de Distribución -VAD-, mediante un estudio que incluya los componentes del VAD, serán elaborados por la Comisión, y que los términos de Referencia de dichos estudios, conforme al procedimiento contenido tanto en la ley como en el reglamento de la misma; VAD que juntamente con los precios de adquisición de energía eléctrica para cada distribuidor, siendo revisada por la Comisión, la metodología para la determinación de las tarifas cada cinco (5) años.

CONSIDERANDO:

Que el artículo 71 de la Ley General de Electricidad estipula que las tarifas a consumidores de electricidad, serán calculadas por la Comisión y que el Reglamento de la Ley General de Electricidad en los artículos 80 y 95 establece que la Comisión de Energía Eléctrica cada cinco años fijará las tarifas, sus fórmulas de ajuste, las condiciones de corte y reconexión para usuarios del servicio de distribución final, los cuales tendrán una vigencia de cinco años; y toda vez que el actual pliego tarifario de la Empresa Eléctrica Municipal de Huehuetenango, está por vencer, es necesario que se emita un nuevo.

CONSIDERANDO:

Que la Comisión Nacional de Energía Eléctrica aprobó el Estudio Tarifario, que sirve de base para emitir el pliego tarifario de la Empresa Eléctrica Municipal de Huehuetenango, en cumplimiento a lo establecido en los artículos 98 y 99 del Reglamento de la Ley General de Electricidad.

POR TANTO:

La Comisión Nacional de Energía Eléctrica, con base en lo considerado, la normativa citada, en ejercicio de las facultades y atribuciones que le confiere la Ley General de Electricidad y lo preceptuado en los artículos 92, 98 y 99 del Reglamento de la Ley General de Electricidad, que indican que se debe emitir y publicar un pliego tarifario,

RESUELVE:

1. Fijar las tarifas base, sus valores máximos y las fórmulas de ajuste periódico, así como las condiciones generales de aplicación tarifaria, para todos los consumidores del Servicio de Distribución Final de la Tarifa No Social, en adelante "Usuarios", que atiende la Empresa Eléctrica Municipal de Huehuetenango, en adelante "La Distribuidora", para el periodo comprendido del uno de mayo de dos mil quince, al treinta de abril de dos mil veinte, de conformidad con los siguientes puntos:

CONDICIONES GENERALES:

- Se reconoce como Usuario, conforme al artículo 6 de la Ley General de Electricidad, al fíjtar o poseedor del bien inmueble que recibe el suministro de energía eléctrica. Únicamente el Usuario o su representante legal podrá ampliar, renegociar, modificar o formular reclamos relacionados con el servicio contratado.
- Todos los Usuarios del Servicio de Distribución Final deberán encuadrarse en uno de las categorías indicadas en el presente pliego tarifario.
- Los Usuarios del servicio de energía eléctrica se clasifican únicamente en tres categorías: a) Usuarios con servicio en baja tensión, cuya demanda de potencia es menor o igual a once kilovatios (11 kW); b) Usuarios con servicio en baja o media tensión, cuya demanda de potencia es mayor de once kilovatios (11 kW); y c) Usuarios con servicio en baja o media tensión que cumplan con los requisitos establecidos en la legislación vigente para obtener la calidad de Gran Usuario. Conforme al artículo 1 del Reglamento de la Ley General de Electricidad, el Gran Usuario no estará sujeto a regulación de precio y las condiciones de suministro serán libremente pactadas con el distribuidor o con cualquier otro suministrador. Para poder pactar libremente el precio y las condiciones de suministro a que se refiere el artículo 99 literal c) de la Ley General de Electricidad, se deberá contar previamente con la calidad de Gran Usuario conforme al procedimiento establecido en la legislación vigente. Los usuarios que tengan una demanda mayor al límite establecido y que no cuenten con la categoría de Gran Usuario, están contenidos dentro de la categoría b).
- Para los Usuarios de la categoría a), que no estén afectos a la Ley de la Tarifa Social para el Suministro de Energía Eléctrica, la Distribuidora les aplicará la tarifa Baja Tensión Simple (BTS).
- Los Usuarios de la categoría b) podrán elegir libremente su propia tarifa dentro de las opciones tarifarias aprobadas por la Comisión en el presente Pliego Tarifario, indicadas a continuación: Baja Tensión con Demanda en Punta (BTDP), Baja Tensión con Demanda fuera de Punta (BTDFP), Baja Tensión Horaria (BTH), Media Tensión con Demanda en Punta (MTDP), Media Tensión con Demanda fuera de Punta (MTDFP), Media Tensión Horaria (MTH).
- Para los Usuarios dentro de las opciones tarifarias BTDP, BTDFP, MTDP y MTDFP, cuyo equipo de medición no discrimine su participación en la punta, se entenderá que participa en la punta cuando el Factor de Carga promedio del Usuario, sea mayor o igual a 0.6. El Factor de Carga Promedio del Usuario se calcula como el cociente entre la energía promedio del usuario y el producto de la demanda máxima mensual promedio, por el número de horas del mes, tomando como base de cálculo los registros de mediciones de los últimos seis meses. Una vez actualizado el Factor de Carga Promedio, la clasificación de su participación en la punta o fuera de punta, no podrá modificarse durante un periodo de seis meses. Pasado dicho periodo el Usuario podrá requerir actualizar nuevamente su participación en la punta o fuera de punta, la cual tendrá una vigencia mínima de seis meses. Pasado dicho periodo el Usuario podrá requerir actualizar nuevamente su participación en la punta o fuera de punta, la cual tendrá una vigencia mínima de seis meses.
- En el caso que el Usuario no pueda determinar la tarifa adecuada a su tipo de consumo de energía eléctrica, la Distribuidora deberá aplicar la tarifa que represente el mayor beneficio para el Usuario, con base a sus características de consumo. La Distribuidora deberá realizar esta actividad cada dos meses e informar al Usuario del beneficio obtenido.
- La Distribuidora en ningún caso deberá aplicar tarifas y categorías distintas a las aprobadas en el presente pliego tarifario.
- La Distribuidora aplicará la potencia contratada que haya convenido anteriormente con el Usuario, quien podrá solicitar su actualización o partir de dicha declaración. A requerimiento del Usuario, la Distribuidora está obligada a proporcionar toda la información necesaria sobre su demanda histórica, hasta los últimos veinticuatro meses. Una vez actualizado el valor de la potencia contratada, éste no podrá modificarse durante un periodo de seis meses. Pasado dicho periodo el Usuario podrá actualizar nuevamente su demanda, la cual tendrá una vigencia mínima de seis meses. El exceso de potencia utilizada será penalizado de acuerdo a las Normas Técnicas del Servicio de Distribución - NTS-D.
- Las bandas horarias correspondientes a los periodos de máxima (punto), media (intermedia) y mínima (valle) son las definidas en el artículo 87 del Reglamento del Administrador del Mercado Mayorista o las que en el futuro determine la Comisión Nacional de Energía Eléctrica.
- La opción tarifaria acordada, regirá por un periodo mínimo de seis meses, contados a partir de la suscripción del contrato correspondiente. Excepcionalmente, previo al cumplimiento

del plazo de los seis meses establecido, podrá realizarse una reclasificación de la tarifa, en los siguientes casos: a) Cuando el Usuario considere que la tarifa que le aplica la Distribuidora no es la adecuada, debiendo para el caso presentar una solicitud bajo juramento; y b) Cuando la Distribuidora detecte el cambio de las características en el consumo del Usuario, lo cual deberá demostrar en forma fehaciente informándole al Usuario previamente.

- La Distribuidora deberá proporcionar sin costo para el Usuario todo el equipamiento de medición necesario (medidor, transformadores de corriente, transformadores de tensión, conectores, cable de acometida, etc.) para la tarifa aplicada a los Usuarios y al nivel de tensión al cual estén conectados, específicamente para el caso de los Usuarios con tarifa en Media Tensión.
- Cuando el consumo de energía eléctrica de un Usuario con medición de demanda tenga un factor de potencia inductivo inferior a lo establecido en la Normas Técnicas del Servicio de Distribución, se penalizará con un recargo equivalente al uno por ciento (1%) del valor de los cargos mensuales de distribución de la opción tarifaria correspondiente por cada centésimo (0.01) en que dicho factor sea menor al límite establecido en la normativa. En caso que dicho factor se encuentre por debajo del límite establecido en las Normas Técnicas del Servicio de Distribución, la Distribuidora comunicará dicho evento al Usuario quien tendrá un plazo de tres meses para ajustar el factor de potencia. Si transcurrido dicho plazo la Distribuidora comprobara que el incumplimiento de la norma continúa, estará facultada a facturar el recargo mencionado hasta que el Usuario corrija el desvío antes indicado.
- El servicio de suministro eléctrico temporal es aquel cuya duración es menor de 1 año y que, de prolongarse, deberá ser reemplazado por un servicio permanente. Como ejemplo de servicio temporal se consideran los destinados para construcción de obras civiles, ferias, escenarios en eventos especiales, etcétera. Para este servicio, la Distribuidora podrá cobrar por anticipo, conforme a la tarifa correspondiente y el presupuesto elaborado para la instalación. Al término del servicio temporal, la Distribuidora deberá retirar todos los materiales y equipos que se utilizaron, devolviendo al Usuario el costo de los materiales y equipos recuperados y que puedan ser nuevamente utilizados por la Distribuidora.
- La acometida total y todos los equipos de medición (medidor, transformadores de corriente, transformadores de tensión, conectores, cable de acometida, etc.) serán suministrados por la Distribuidora sin costo para el Usuario. A partir de dicho punto, todos los instalaciones interiores serán efectuadas por cuenta y bajo la responsabilidad del Usuario. La reposición de los equipos de medición causada por daños ajenos al deterioro natural u obsolescencia de los mismos correrá por cuenta del Usuario, salvo que los mismos sean causados por la Distribuidora o empresas contratadas por ésta, en cuyo caso se exonerará al Usuario. La Distribuidora tiene obligación de instalar prechisos a todos los medidores, previa revisión de la instalación y guardar registro de todos los prechisos instalados, identificando la cuadrilla que instaló y personal de la Distribuidora responsable de la instalación.
- Para los efectos de facturación, el periodo será mensual o bimensual, a cuyo término se elaborará la correspondiente factura, siendo el pago exigible dentro de los 30 días siguientes a su fecha de emisión. La Distribuidora, conforme al artículo 96 del Reglamento de la Ley General de Electricidad y en función de sus características comerciales propias, podrá solicitar la aprobación a la Comisión, para efectuar la medición de los parámetros requeridos para su facturación, en periodos mayores a los anteriormente establecidos.
- En caso de atraso en el pago por parte del Usuario, después de los treinta días de la fecha de emisión de la factura, la Distribuidora podrá cobrarle interés por mora. La tasa de interés por mora será indicada por la Comisión en cada ajuste trimestral, calculándose como la tasa mensual equivalente del promedio de la tasa de interés activa anual publicada por el Banco de Guatemala, correspondiente al trimestre de compras. No se deberá adicionar ningún otro cargo debido al atraso.
- Conforme a lo establecido en el artículo 50 de la Ley General de Electricidad, la desconexión del servicio la podrá ejecutar la Distribuidora, únicamente en los siguientes casos: (i) Previa notificación, en el caso que el Usuario tenga pendiente el pago de Servicio de Distribución Final de dos o más facturas y hayan transcurrido los treinta días de la emisión de la segunda factura; (ii) En el caso que el Usuario consuma energía sin aprobación de la Distribuidora; o (iii) En el caso de alteración de las condiciones del suministro por parte del Usuario. Posterior al corte del servicio, la Distribuidora no deberá seguir facturando al Usuario.
- La reconexión se realizará una vez que desaparezcan las causas que originaron la suspensión del servicio. Para el restablecimiento del suministro se aplicará lo establecido en el artículo 110 del Reglamento de la Ley General de Electricidad.
- Respecto a la Garantía de Pago se deberá aplicar lo establecido en el artículo 94 del Reglamento de la Ley General de Electricidad, por lo cual, la Distribuidora no deberá exigir fador.
- El pago de la factura por servicio se deberá realizar en las agencias comerciales o en los lugares señalados por la Distribuidora. Se deberá comunicar a los Usuarios sobre los lugares autorizados para efectuar los pagos.
- De acuerdo a la opción tarifaria, las facturas deberán incluir únicamente los cargos que estén directamente relacionados con el suministro del servicio de energía eléctrica; asimismo conforme lo establecido en el artículo 96 del Reglamento de la Ley General de Electricidad, previa autorización de la Comisión Nacional de Energía Eléctrica, se podrán adicionar los montos por tasas e impuestos de Ley, no considerados en el cálculo de los tarifas y relacionados directamente con el suministro.
- La metodología para determinar el consumo mensual de energía de las lámparas de alumbrado público, cuando no cuenten con un sistema de medición y se aplique la Tarifa de Alumbrado Público (AP) será determinada por esta Comisión.

24. Conforme lo establecido en el artículo 105 del Reglamento de la Ley General de Electricidad, se establece el costo de falla que debe ser considerado en el cálculo de las indemnizaciones a usuarios finales de distribución cuando se superen los indicadores de calidad indicados en la Normas Técnicas del Servicio de Distribución - NTSd, este costo será de diez (10) veces la tarifa BTS vigente en la ciudad de Guatemala a la fecha de referencia, correspondiente al primer día del período de control.

25. Definiciones de los cargos:

Cargo Unitario por Consumidor (CF): es el cargo asociado a los costos de explotación de la Distribuidora por nivel de tensión.

Cargo Unitario por Energía (CE): es el cargo relacionado directamente con el consumo de energía eléctrica del Usuario.

Cargo Unitario por Energía de Punta (CEP): es el cargo relacionado directamente con el consumo de energía eléctrica realizada en el período de máxima demanda.

Cargo Unitario por Energía Intermedia (CEI): es el cargo relacionado directamente con el consumo de energía eléctrica realizada en el período de demanda media.

Cargo Unitario por Energía de Valle (CEV): es el cargo relacionado directamente con el consumo de energía eléctrica realizada en el período de demanda mínima.

Cargo Unitario por Pérdidas de Energía de Punta (CEPP): es el cargo relacionado directamente con las pérdidas por consumo de energía eléctrica realizada en el período de máxima demanda, para los usuarios de la categoría c).

Cargo Unitario por Pérdidas de Energía Intermedia (CEPI): es el cargo relacionado directamente con las Idas por consumo de energía eléctrica realizada en el período de demanda media, para los usuarios de la categoría c).

Cargo Unitario por Pérdidas de Energía de Valle (CEPV): es el cargo relacionado directamente con las pérdidas por consumo de energía eléctrica realizada en el período de demanda mínima, para los usuarios de la categoría c).

Cargo Unitario por Potencia Contratada (CPC): Es el cargo relacionado con la Potencia que el Usuario contrata con la Distribuidora.

Cargo Unitario por Potencia Máxima (CPMax): Es el cargo aplicado al valor máximo de las potencias integradas en períodos sucesivos de 15 minutos, medidos durante los 24 horas de cada día del mes.

PRECIOS BASE

26. Los precios base de compra de potencia y energía a la salida de la red de distribución, conforme a lo establecido en el artículo 86 del Reglamento de la Ley General de Electricidad, serán aprobados por la Comisión para cada año estacional. Para el año estacional vigente, período del 1 mayo de 2015 al 30 de abril del 2016, los precios base serán los siguientes:

Cargo	Valor	Unidades	Definición
PEST	0.815278	Q/kWh	Precio Base de Energía de Tarifas No afectas a Tarifa Social
PPST	57.063540	Q/kW-mes	Precio Base de Potencia de Tarifas No afectas a Tarifa Social
PESTas	0.815278	Q/kWh	Precio Base de Energía Tarifa Baja Tensión Simple
PESTap	0.815278	Q/kWh	Precio Base de Energía Tarifa Alumbrado Público
PESTaspp	0.815278	Q/kWh	Precio Base de Energía Tarifa Baja Tensión con Demanda Fuera de Punta
PESTaspp	0.815278	Q/kWh	Precio Base de Energía Tarifa Baja Tensión con Demanda en Punta
PESTaspp	0.815278	Q/kWh	Precio Base de Energía Tarifa Media Tensión con Demanda Fuera de Punta
PESTaspp	0.815278	Q/kWh	Precio Base de Energía Tarifa Media Tensión con Demanda en Punta
PESTINTERMEDIA	0.815278	Q/kWh	Precio Base de Energía en Banda Punta
PESTVALLE	0.815278	Q/kWh	Precio Base de Energía en Banda Intermedia

COMPONENTES DE COSTOS DEL VAD

27. Los componentes de Costos del VAD (CCVAD) son las siguientes:

Cargo	Valor	Unidades	Definición
CDBT	69.793888	Q/kW-mes	Cargo Base por Potencia de Distribución en Baja Tensión
CDMT	30.709485	Q/kW-mes	Cargo Base por Potencia de Distribución en Media Tensión

CARGOS BASE DE CONSUMIDOR

28. Los Cargos Base de Consumidor (CB) son los siguientes:

Cargo	Valor	Unidades	Definición
CFMT-MTDa	724.699952	Q/Usuario-mes	Cargo Fijo Base, Usuarios Media Tensión con Demanda
CFBT-BTDa	208.351236	Q/Usuario-mes	Cargo Fijo Base, Usuarios Baja Tensión con Demanda
CFBT-BTSa	9.058749	Q/Usuario-mes	Cargo Fijo Base, Usuarios Baja Tensión Simple

PARÁMETROS TARIFARIOS (PTE)

29. Los Componentes de Pérdidas del VAD o Factores de Pérdidas resultantes del Estudio Tarifario son los siguientes:

Cargo	Valor	Definición
PREBT	1.103074	Factor de Pérdidas de Energía, Baja Tensión
PREMT	1.033065	Factor de Pérdidas de Energía, Media Tensión
FPBPtP	1.109075	Factor de Pérdidas de Potencia, Baja Tensión de Usuarios no afectos a la tarifa social
FPFMPtP	1.034861	Factor de Pérdidas de Potencia, Media Tensión de Usuarios no afectos a la tarifa social
FPFBT	1.109075	Factor de Pérdidas de Potencia, Baja Tensión
FPFBT_MT	1.109075	Factor de Pérdidas de Potencia en Baja Tensión, Coincidente con la Red de Media Tensión
FPFMT	1.034861	Factor de Pérdidas de Potencia, Media Tensión

30. Constantes resultantes del Estudio de Caracterización de la Carga:

Categoría	NHU	FCRedBT	FCTotalBT	FCTotalMT	FCRedMT	FCI	FFCont
BTS	451.771725	1.000000					
AP	363.532767	1.000000					
BTDp	0.930735	0.930735	0.784858	0.615949			
MTDp	0.634120	0.634120	0.800652	0.594874			
MTDpp			0.584897	0.990840	0.969018		
BTH		0.484314	0.481683	0.835248	0.835406		
MTH			0.772480				
PedLeFT_BT	0.846779				0.846779	0.895232	1.000000
PedLeFT_MT					0.846779	0.895232	1.000000

31. Ponderadores de Consumo de Energía por Banda Horaria:

	PUNTA	INTERMEDIA	VALLE
%Eas	33.663097%	47.740901%	18.596003%
%EAP	32.478223%	2.012637%	65.509141%
%Eapp	21.405461%	51.574083%	27.020456%
%EappP	18.357433%	59.692978%	21.949590%
%EappM	19.106636%	59.360125%	21.533240%
%EappMP	21.560393%	55.744483%	22.695125%

32. Factores de Ajuste de Potencia:

Factor	Valor	Descripción
ALFA	0.977056	Proporción del VAD que se recuperará a través del cargo por potencia contratada
FAPol	1.000000	Factor de Ajuste de Potencia, sin Tarifa Social
FABT	1.105039	Factor de Ajuste de Potencia, Baja Tensión
FAMT	1.103602	Factor de Ajuste de Potencia, Media Tensión

ESTRUCTURA TARIFARIA

33. Cargos filios:

d) Cargo Fijo Usuarios Baja Tensión Simple (CFBTS_s)

$$CFBTS_s = CFBTS_o * FACF_{BT}$$

b) Cargo Fijo Usuarios Baja Tensión con Demanda (CFBTD_s)

$$CFBTD_s = CFBTD_o * FACF_{BT}$$

c) Cargo Fijo Usuarios Media Tensión con Demanda (CFMTD_s)

$$CFMTD_s = CFMTD_o * FACF_{MT}$$

34. Tarifa Baja Tensión Simple (BTS):

Cargo Unitario por Energía (CE)

$$CE_{BTS} = PEST_{BTS} * FPEBT * FPEMT$$

$$+ PPST * FADol_{NHT} * FCRRedMT_{BTS} * FPPBT * FPPMT$$

$$+ CDBT * FACD_{BT} * FABT * FCRRedBT_{BTS} * FPPBT$$

$$+ CDMT * FACD_{MT} * FAMT * FCRRedMT_{BTS} * FPPBT_{MT} * FPPMT + AT_s$$

35. Tarifa Baja Tensión con Demanda en Punta (BTDP)

- a) Cargo Unitario por Energía (CE)

$$CE_{BTDP} = PEST_{BTDP} \cdot PPEBT \cdot PPEMT + AT_n$$
- b) Cargo Unitario por Potencia Máxima (CPmax)

$$CPMax_{BTDP} = PPST \cdot FAPol \cdot FCRedMT_{BTDP} \cdot FCI_{BTDP} \cdot PPPBTP \cdot PPPMTP + CDBT \cdot FACD_{BT} \cdot FABT \cdot FCRedBT_{BTDP} \cdot FCI_{BTDP} \cdot PPPBT \cdot (1 - ALFA) + CDMT \cdot FACD_{MT} \cdot FAMT \cdot FCRedMT_{BTDP} \cdot FCI_{BTDP} \cdot PPPBT_MT \cdot PPPMT \cdot (1 - ALFA)$$
- c) Cargo Unitario por Potencia Contratada (CPC)

$$CPC_{BTDP} = CDBT \cdot FACD_{BT} \cdot FABT \cdot FCRedBT_{BTDP} \cdot FCI_{BTDP} \cdot PPCont_{BTDP} \cdot PPPBT \cdot ALFA + CDMT \cdot FACD_{MT} \cdot FAMT \cdot FCRedMT_{BTDP} \cdot FCI_{BTDP} \cdot PPCont_{BTDP} \cdot PPPBT_MT \cdot PPPMT \cdot ALFA$$

36. Tarifa Baja Tensión con Demanda Fuera de Punta (BTDFP)

- a) Cargo Unitario por Energía (CE)

$$CE_{BTDFP} = PEST_{BTDFP} \cdot PPEBT \cdot PPEMT + AT_n$$
- b) Cargo Unitario por Potencia Máxima (CPmax)

$$CPMax_{BTDFP} = PPST \cdot FAPol \cdot FCRedMT_{BTDFP} \cdot FCI_{BTDFP} \cdot PPPBTP \cdot PPPMTP + CDBT \cdot FACD_{BT} \cdot FABT \cdot FCRedBT_{BTDFP} \cdot FCI_{BTDFP} \cdot PPPBT \cdot (1 - ALFA) + CDMT \cdot FACD_{MT} \cdot FAMT \cdot FCRedMT_{BTDFP} \cdot FCI_{BTDFP} \cdot PPPBT_MT \cdot PPPMT \cdot (1 - ALFA)$$
- c) Cargo Unitario por Potencia Contratada (CPC)

$$CPC_{BTDFP} = CDBT \cdot FACD_{BT} \cdot FABT \cdot FCRedBT_{BTDFP} \cdot FCI_{BTDFP} \cdot PPCont_{BTDFP} \cdot PPPBT \cdot ALFA + CDMT \cdot FACD_{MT} \cdot FAMT \cdot FCRedMT_{BTDFP} \cdot FCI_{BTDFP} \cdot PPCont_{BTDFP} \cdot PPPBT_MT \cdot PPPMT \cdot ALFA$$

37. Tarifa Baja Tensión Horaria (BTH)

- a) Cargo Unitario por Energía Punta (CEP)

$$CEP_{BTH} = PEST_{BTH} \cdot PPEBT \cdot PPEMT + AT_n$$
- b) Cargo Unitario por Energía Intermedia (CEI)

$$CEI_{BTH} = PEST_{INTERMEDIA} \cdot PPEBT \cdot PPEMT + AT_n$$
- c) Cargo Unitario por Energía Valle (CEV)

$$CEV_{BTH} = PEST_{VALLE} \cdot PPEBT \cdot PPEMT + AT_n$$
- d) Cargo Unitario por Potencia Máxima (CPmax)

$$CPMax_{BTH} = PPST \cdot FCTotalMBTH \cdot FAPol \cdot PPPBTP \cdot PPPMTP + CDBT \cdot FACD_{BT} \cdot FABT \cdot FCRedBT_{BTH} \cdot FCI_{BTH} \cdot PPPBT \cdot (1 - ALFA) + CDMT \cdot FACD_{MT} \cdot FAMT \cdot FCRedMT_{BTH} \cdot FCI_{BTH} \cdot PPPBT_MT \cdot PPPMT \cdot (1 - ALFA)$$

38. Tarifa Media Tensión con Demanda en Punta (MTDP)

- a) Cargo Unitario por Potencia Contratada (CPC)

$$CPC_{MTDP} = CDBT \cdot FACD_{BT} \cdot FABT \cdot FCRedBT_{MTDP} \cdot FCI_{MTDP} \cdot PPCont_{MTDP} \cdot PPPBT \cdot ALFA + CDMT \cdot FACD_{MT} \cdot FAMT \cdot FCRedMT_{MTDP} \cdot FCI_{MTDP} \cdot PPCont_{MTDP} \cdot PPPBT_MT \cdot PPPMT \cdot ALFA$$
- b) Cargo Unitario por Energía (CE)

$$CE_{MTDP} = PEST_{MTDP} \cdot PPEMT + AT_n$$
- c) Cargo Unitario por Potencia Máxima (CPmax)

$$CPMax_{MTDP} = PPST \cdot FAPol \cdot FCRedMT_{MTDP} \cdot FCI_{MTDP} \cdot PPPBTP + CDBT \cdot FACD_{BT} \cdot FABT \cdot FCRedBT_{MTDP} \cdot FCI_{MTDP} \cdot PPPBT \cdot (1 - ALFA) + CDMT \cdot FACD_{MT} \cdot FAMT \cdot FCRedMT_{MTDP} \cdot FCI_{MTDP} \cdot PPPBT_MT \cdot PPPMT \cdot (1 - ALFA)$$

39. Tarifa Media Tensión con Demanda Fuera de Punta (MTDFP)

- a) Cargo Unitario por Energía (CE)

$$CE_{MTDFP} = PEST_{MTDFP} \cdot PPEMT + AT_n$$

- b) Cargo Unitario por Potencia Máxima (CPmax)

$$CPMax_{MTDFP} = PPST \cdot FAPol \cdot FCRedMT_{MTDFP} \cdot FCI_{MTDFP} \cdot PPPBTP + CDMT \cdot FACD_{BT} \cdot FABT \cdot FCRedBT_{MTDFP} \cdot FCI_{MTDFP} \cdot PPPBT \cdot (1 - ALFA) + CDMT \cdot FACD_{MT} \cdot FAMT \cdot FCRedMT_{MTDFP} \cdot FCI_{MTDFP} \cdot PPPBT_MT \cdot PPPMT \cdot (1 - ALFA)$$
- c) Cargo Unitario por Potencia Contratada (CPC)

$$CPC_{MTDFP} = CDMT \cdot FACD_{MT} \cdot FAMT \cdot FCRedMT_{MTDFP} \cdot FCI_{MTDFP} \cdot PPCont_{MTDFP} \cdot PPPMT \cdot ALFA$$

40. Tarifa Media Tensión Horaria (MTH)

- a) Cargo Unitario por Energía Punta (CEP)

$$CEP_{MTH} = PEST_{PUNTA} \cdot PPEMT + AT_n$$
- b) Cargo Unitario por Energía Intermedia (CEI)

$$CEI_{MTH} = PEST_{INTERMEDIA} \cdot PPEMT + AT_n$$
- c) Cargo Unitario por Energía Valle (CEV)

$$CEV_{MTH} = PEST_{VALLE} \cdot PPEMT + AT_n$$
- d) Cargo Unitario por Potencia Máxima (CPmax)

$$CPMax_{MTH} = PPST \cdot FCTotalMTMTH \cdot FAPol \cdot PPPBTP + CDMT \cdot FACD_{BT} \cdot FABT \cdot FCRedBT_{MTH} \cdot FCI_{MTH} \cdot PPPBT \cdot (1 - ALFA) + CDMT \cdot FACD_{MT} \cdot FAMT \cdot FCRedMT_{MTH} \cdot FCI_{MTH} \cdot PPPBT_MT \cdot PPPMT \cdot (1 - ALFA)$$
- e) Cargo Unitario por Potencia Contratada (CPC)

$$CPC_{MTH} = CDMT \cdot FACD_{MT} \cdot FAMT \cdot FCRedMT_{MTH} \cdot FCI_{MTH} \cdot PPCont_{MTH} \cdot PPPMT \cdot ALFA$$

41. Tarifa Alumbrado Público (AP)

- Cargo Unitario por Energía (CE)

$$CE_{AP} = PEST_{AP} \cdot PPEBT \cdot PPEMT + PPST \cdot FAPol \cdot \frac{FCRedMT_{AP}}{NHU_{AP}} \cdot PPPBTP \cdot PPPMTP + CDBT \cdot FACD_{BT} \cdot FABT \cdot \frac{FCRedBT_{AP}}{NHU_{AP}} \cdot PPPBT + CDMT \cdot FACD_{MT} \cdot FAMT \cdot \frac{FCRedMT_{AP}}{NHU_{AP}} \cdot PPPBT_MT \cdot PPPMT + AT$$

42. Pede en Función de Transportista, Usuarios BT (PedeFT_BT), conforme lo establecido en el artículo 64 del Reglamento de la Ley General de Electricidad:

- a) Cargo Unitario por Pérdidas de Energía Punta (CPEP)

$$CPEP_{PedeFT_BT} = (PEST_{PUNTA} + AT_n) \cdot (PPEBT \cdot PPEMT - 1)$$
- b) Cargo Unitario por Pérdidas de Energía Intermedia (CPEI)

$$CPEI_{PedeFT_BT} = (PEST_{INTERMEDIA} + AT_n) \cdot (PPEBT \cdot PPEMT - 1)$$
- c) Cargo Unitario por Pérdidas de Energía Valle (CPEV)

$$CPEV_{PedeFT_BT} = (PEST_{VALLE} + AT_n) \cdot (PPEBT \cdot PPEMT - 1)$$
- d) Cargo Unitario por Potencia Máxima (CPmax)

$$CPMax_{PedeFT_BT} = PPST \cdot FCRedMT_{PedeFT_BT} \cdot FCI_{PedeFT_BT} \cdot (PPPBTP \cdot PPPMTP - 1) \cdot FAPol + CDBT \cdot FACD_{BT} \cdot FABT \cdot FCRedBT_{PedeFT_BT} \cdot FCI_{PedeFT_BT} \cdot PPPBT + CDMT \cdot FACD_{MT} \cdot FAMT \cdot FCRedMT_{PedeFT_BT} \cdot FCI_{PedeFT_BT} \cdot PPPBT_MT \cdot PPPMT$$

43. Pede en Función de Transportista, Usuarios MT (PedeFT_MT), conforme lo establecido en el artículo 64 del Reglamento de la Ley General de Electricidad:

- a) Cargo Unitario por Pérdidas de Energía Punta (CPEP)

$$CPEP_{PagueT_MT} = (PEST_{PUNTA} + AT_n) \cdot (FPPEMT - 1)$$

b) Cargo Unitario por Pérdidas de Energía Intermedia (CEPI)

$$CPEI_{PagueT_MT} = (PEST_{INTERMEDIA} + AT_n) \cdot (FPPEMT - 1)$$

c) Cargo Unitario por Pérdidas de Energía Valle (CPEV)

$$CPEV_{PagueT_MT} = (PEST_{VALLE} + AT_n) \cdot (FPPEMT - 1)$$

d) Cargo Unitario por Potencia Máxima (CPHmax)

$$CPHmax_{PagueT_MT} = PPST \cdot FCRedMT_{PagueT_MT} \cdot FCI_{PagueT_MT} \cdot (FPMP - 1) \cdot FAPol + CDMT \cdot FACD_{MT} \cdot FAMT \cdot FCRedMT_{PagueT_MT} \cdot FCI_{PagueT_MT} \cdot FPPMT$$

44. Cargo por Corte y Reconexión (CACRY)

El cargo por reconexión es el aplicado para la reposición del servicio de conformidad con el artículo 93 del Reglamento de la Ley General de Electricidad a todo consumidor que haya sido sancionado con el corte del suministro de conformidad con la Ley General de Electricidad y su Reglamento.

$$CACRY_{BTS_m} = FACACRY_m * CACRY_{BTS_0}$$

$$CACRY_{BTD_BTH_m} = FACACRY_m * CACRY_{BTD_BTH_0}$$

$$CACRY_{MTD_MTH_m} = FACACRY_m * CACRY_{MTD_MTH_0}$$

Donde:

CACRY _{BTS_m}	Cargo por Corte y Reconexión en el semestre m, para la tarifa BTS.
CACRY _{BTD-BTH_m}	Cargo por Corte y Reconexión en el semestre m, para las tarifas BTD-BTD-FP-BTH
CACRY _{MTD-MTH_m}	Cargo por Corte y Reconexión en el semestre m, para las tarifas MTD-FP-MTD-FP-MTH
FACACRY _m	Factor de Ajuste del Cargo por Corte y Reconexión
CACRY _{BTS_0}	Cargo Base por Corte y Reconexión, para la tarifa BTS.
CACRY _{BTD-BTH_0}	Cargo Base por Corte y Reconexión, para las tarifas BTD-FP-BTD-FP-BTH
CACRY _{MTD-MTH_0}	Cargo Base por Corte y Reconexión, para las tarifas MTD-FP-MTD-FP-MTH

Los Cargos Base por Corte y Reconexión base son los siguientes:

	Valor	Unidad	Descripción
CACRY _{BTS_0}	129.64	Quetzales	Cargo por Corte y Reconexión para usuarios en Baja Tensión Simple.
CACRY _{BTD-BTH_0}	388.92	Quetzales	Cargo por Corte y Reconexión para usuarios en las categorías BTD, BTD-FP, BTH.
CACRY _{MTD-MTH_0}	1,166.77	Quetzales	Cargo por Corte y Reconexión para usuarios en las categorías MTD, MTD-FP, MTH.

FÓRMULAS DE AJUSTE

45. Ajuste Trimestral:

Conforme al artículo 87 del Reglamento de la Ley General de Electricidad, cada tres meses se calculará la diferencia entre el precio medio de compra de potencia y energía y el precio medio correspondiente calculado inicialmente, para ser trasladados a tarifas de distribución, conforme a lo siguiente:

$$CCPR_n = \sum_{i=1}^3 CP_i$$

Donde:

CCPR _n	Costos de Compra de Potencia Redes en el trimestre n.
CP _i	Costos de Potencia para el mes i del trimestre n. En este concepto, deben incluirse los costos asociados o determinados en función de la Potencia o Demanda Firme cuyo traslado a tarifas sea aprobado por la Comisión Nacional de Energía Eléctrica, de acuerdo a lo establecido en la Ley General de Electricidad, su Reglamento y Reglamento del Administrador del Mercado Mayorista.

$$CCER_n = \sum_{i=1}^3 CE_i$$

Donde:

CCER _n	Costos de Compra de Energía Redes en el trimestre n.
CE _i	Costos de Energía para el mes i del trimestre n. En este concepto, deben incluirse los costos asociados o determinados en función de la Energía cuyo traslado a tarifas sea aprobado por la Comisión Nacional de Energía Eléctrica, de acuerdo a lo establecido en la Ley General de Electricidad, su Reglamento y Reglamento del Administrador del Mercado Mayorista.

$$APP_n = CCPR_n - \sum_{i=1}^3 \sum_{j=1}^3 (DF_{i,j,t} \cdot PTP_{i,j,t} \cdot PFP_{i,j,t}) - \sum_{i=1}^3 \sum_{j=1}^3 (EF_{i,j,t} \cdot PTP_{i,j,t} \cdot PPF_{i,j,t})$$

Donde:

APP _n	Ajuste por Pago de Potencia en el trimestre n
CCPR _n	Costos de Compra de Potencia Redes en el trimestre n.
DF _{i,j,t}	Cantidad de Demanda Facturada, correspondiente al consumo del mes i de cada tarifa j. Dado que se factura al mes siguiente de realizado el consumo, el subíndice de la fórmula corresponde a (t+1).
tarD	Tipos de tarifas que facturan demanda, donde T= Baja Tensión con Demanda Punta (BTD), Baja Tensión con Demanda Fuera de Punta (BTD-FP), Media Tensión con Demanda en Punta (MTD), Media Tensión con Demanda Fuera de Punta (MTD-FP), Baja Tensión Horaria (BTH), Media Tensión Horaria (MTH), Peaje en Función de Transportista Baja Tensión (PeajeFT_BT), Peaje en Función de Transportista Media Tensión (PeajeFT_MT).
PTP _{i,j,t}	Parámetros Tarifarios aplicados para la recuperación de costos de Potencia acuerdo a la estructura tarifaria en cada tarifa t en el mes i+1. Son de aplicación a la demanda facturada como a la energía facturada.
ntarE _{TNS}	Tipos de tarifas que no facturan demanda, donde t = Baja Tensión Simple (BTS) Alumbrado Público (AP)
EF _{i,j,t}	Cantidad de Energía Facturada, correspondiente al consumo del mes i de cada tarifa j. Dado que se factura al mes siguiente de realizado el consumo, el subíndice de la fórmula corresponde a (t+1).
PPF _{i,j,t}	Precio Base Facturado de Potencia en el mes i+1 a cada tarifa j

$$APE_n = CCER_n - \sum_{i=1}^3 \sum_{j=1}^3 (EF_{i,j,t} \cdot PTE_{i,j,t} \cdot PPE_{i,j,t})$$

Donde:

APE _n	Ajuste por Pago de Energía en el trimestre n
CCER _n	Costos de Compra de Energía Redes en el trimestre n
ntarTNS	Tipos de tarifas existentes, donde T= Baja Tensión Simple (BTS), Alumbrado Público (AP), Baja Tensión con Demanda en Punta (BTD), Baja Tensión con Demanda Fuera de Punta (BTD-FP), Media Tensión con Demanda en Punta (MTD), Media Tensión con Demanda Fuera de Punta (MTD-FP), Baja Tensión Horaria (BTH), Media Tensión Horaria (MTH), Peaje en Función de Transportista Baja Tensión (PeajeFT_BT), Peaje en Función de Transportista Media Tensión (PeajeFT_MT).
EF _{i,j,t}	Cantidad de Energía Facturada, correspondiente al consumo del mes i de cada tarifa j. Dado que se factura al mes siguiente de realizado el consumo, el subíndice de la fórmula corresponde a (t+1).
PTE _{i,j,t}	Parámetros Tarifarios aplicados para la recuperación de costos de Energía acuerdo a la estructura tarifaria en cada tarifa t en el mes i+1.
PPF _{i,j,t}	Precio Base Facturado de Energía en el mes i+1 a cada tarifa j.

$$APO_n = \sum COR_n$$

Donde:

APO _n	Ajuste por Pago de Otros costos redes en el trimestre n
COR _n	Costos Redes en el trimestre n, correspondientes a la Compra por Administración Operación del Mercado Mayorista, cargo por servicios de operación del sistema del Ente Operador Regional (EOR), cargo por regulación del MER de la Comisión Nacional de Interconexión Eléctrica (CIE), y el costo de Garantía de Electricidad establecido en los Contratos Existentes, esto con base en lo establecido en la Ley General de Electricidad, el Reglamento de la Ley General de Electricidad y Reglamento del Administrador del Mercado Mayorista.

El saldo no ajustado en el trimestre n se calcula como:

$$SNA_n = APP_{n-1} + APE_{n-1} + APO_{n-1} + SNA_{n-1} - APENR_n - APPNR_n - AT_{n-1} * \sum_{i=1}^3 TNS_i$$

Donde:

SNA _n	Saldo No Ajustado en trimestre n
n - 1	Trimestre anterior al que está siendo calculado

$$AT_n = \frac{APP_n + APE_n + APO_n + SNA_n - APENR_n - APPNR_n}{EP_{n+1}} = \frac{MR_{n+1}}{EP_{n+1}}$$

Donde:

AT _n	Ajuste Trimestral en el trimestre n
MR _{n+1}	Monto a Recuperar en el trimestre n+1
EP _{n+1}	Facturación de Energía Previsita en el trimestre n+1
APENR _n	Ajuste por Pérdidas de Energía No Reconocidas en el trimestre n
APPNR _n	Ajuste por Pérdidas de Potencia No Reconocidas en el trimestre n

46. Ajuste Trimestral por Pérdidas de Energía No Reconocidas:

Trimestralmente se calculará un ajuste por pérdidas de energía no reconocidas de la siguiente forma:

$$APENR_{TNS_n} = MPRE_{TNS_n} - TBAE_{TNS_n}$$

Donde:

$APENR_n^{TNS}$	Ajuste por Pérdidas de Energía No Reconocidas, relacionado a las categorías tarifarias de los Usuarios de la Tarifa No Social, en el trimestre n
$MPREN_n^{TNS}$	Monto de Pérdidas Reales de Energía, relacionado a las categorías tarifarias de los Usuarios de la Tarifa No Social, en el trimestre n
$MPAEN_n^{TNS}$	Monto de Pérdidas Reconocidas de Energía, relacionado a las categorías tarifarias de los Usuarios de la Tarifa No Social, en el trimestre n

$$MPRE_n^{TNS} = CCER_n^{TNS} \cdot PRE_n$$

Donde:

$MPREN_n^{TNS}$	Monto de Pérdidas Reales de Energía, relacionado a las categorías tarifarias de los Usuarios de la Tarifa No Social, en el trimestre n
$CCER_n^{TNS}$	Costos de Compra de Energía Reales en las categorías tarifarias de los Usuarios de la Tarifa No Social, en el trimestre n. En este concepto se deben incluir todos los costos contenidos en el APEn

$$PRE_n = \left(CED_n - \sum_{i=1}^3 \sum_{t=1}^{numTOR} (EF_{i,t+1} \cdot PTE_{i,t+1}^{TNS}) \right) / CED_n$$

Donde:

PRE_n	Porcentaje de Pérdidas Reales de Energía Tarifa Social y Tarifas No afectas a Tarifa Social, en el trimestre n
CED_n	Cantidades de Energía Totales correspondientes a los bloques de Tarifa Social y Tarifas No afectas a Tarifa Social, compradas en el trimestre n por la Distribuidora
$EF_{i,t+1}$	Cantidad de Energía Facturada, correspondiente al consumo del mes i de cada tarifa t. Dado que se factura al mes siguiente de realizado el consumo, el subíndice de la fórmula corresponde a (i+1).
$numTOR$	Tipos de tarifas existentes, donde t= Tarifa Social (TS), Baja Tensión Simple (BTS), Alumbrado Público (AP), Baja Tensión con Demanda en Punta (BTDPP), Baja Tensión con Demanda Fuera de Punta (BTDFF), Media Tensión con Demanda en Punta (MTDP), Media Tensión con Demanda Fuera de Punta (MTDFF), Baja Tensión Horaria (BTH), Media Tensión Horaria (MTH), Peaje en Función de Transportista Baja Tensión (PeajeFT_BT), Peaje en Función de Transportista Media Tensión (PeajeFT_MT).
$PTE_{i,t+1}^{TNS}$	Parámetros tarifarios aplicados para la facturación por energía (de acuerdo a la estructura tarifaria) en el mes i+1 y categoría tarifaria t. La diferencia con $PTE_{i,t+1}$ radica en que en para $PTE_{i,t+1}^{TNS}$ los factores por pérdidas de energía se igualan a 1

$$MPAEN_n^{TNS} = \sum_{i=1}^3 \sum_{t=1}^{numTNS} (EF_{i,t+1} \cdot PTE_{i,t+1}^{TNS} \cdot PE_i)$$

Donde:

$MPAEN_n^{TNS}$	Monto de Pérdidas Reconocidas de Energía, relacionado a las categorías tarifarias de los Usuarios de la Tarifa No Social, en el trimestre n
$numTNS$	Tipos de Tarifas existentes, donde t= Baja Tensión Simple (BTS), Alumbrado Público (AP), Baja Tensión con Demanda en Punta (BTDPP), Baja Tensión con Demanda Fuera de Punta (BTDFF), Media Tensión con Demanda en Punta (MTDP), Media Tensión con Demanda Fuera de Punta (MTDFF), Baja Tensión Horaria (BTH), Media Tensión Horaria (MTH), Peaje en Función de Transportista Baja Tensión (PeajeFT_BT), Peaje en Función de Transportista Media Tensión (PeajeFT_MT).
$EF_{i,t+1}$	Cantidad de Energía Facturada, correspondiente al consumo del mes i de cada tarifa t. Dado que se factura al mes siguiente de realizado el consumo, el subíndice de la fórmula corresponde a (i+1).
$PTE_{i,t+1}^{TNS}$	Parámetros tarifarios aplicados para la facturación por energía (de acuerdo a la estructura tarifaria) en el mes i+1 y categoría tarifaria t. La diferencia con $PTE_{i,t+1}$ radica en que para $PTE_{i,t+1}^{TNS}$ los factores por pérdidas de energía totales se calculan como $(PTE_{i,t+1} - 1)$, y para las categorías tarifarias: Peaje en Función de Transportista Baja Tensión (PeajeFT_BT), Peaje en Función de Transportista Media Tensión (PeajeFT_MT) en las que solo se facturan las pérdidas de energía, se quedan iguales.
PE_i	Precio de compra de energía promedio de la Tarifas No afectas a Tarifa Social, reales para el mes i del trimestre n. En este concepto se deben incluir todos los costos contenidos en el APEn y la energía considerada en CEDn.

El $APENR_n^{TNS}$ se incluyó en el cálculo del AT, de acuerdo a las condiciones siguientes:

- Si $MPRE_n^{TNS} - MPAEN_n^{TNS} \leq 0 \rightarrow APENR_n^{TNS} = 0$
- Si $MPRE_n^{TNS} - MPAEN_n^{TNS} > 0 \rightarrow APENR_n^{TNS} = MPRE_n^{TNS} - MPAEN_n^{TNS}$

47. Ajuste Trimestral por Pérdidas de Potencia No Reconocidas:

Trimestralmente se calculará un ajuste por pérdidas de potencia no reconocidas de la manera siguiente:

$$APPNR_n^{TNS} = MPPR_n^{TNS} - MPAP_n^{TNS}$$

Donde:

Donde:

$APPNR_n^{TNS}$	Ajuste por Pérdidas de Potencia No Reconocidas, relacionado a las categorías tarifarias de los Usuarios de la Tarifa No Social, en el trimestre n
$MPPR_n^{TNS}$	Monto de Pérdidas Reales de Potencia, relacionado a las categorías tarifarias de los Usuarios de la Tarifa No Social, en el trimestre n
$MPAP_n^{TNS}$	Monto de Pérdidas Reconocidas de Potencia, relacionado a las categorías tarifarias de los Usuarios de la Tarifa No Social, en el trimestre n

$$MPPR_n^{TNS} = CCPR_n^{TNS} \cdot PRP_n$$

Donde:

$MPPR_n^{TNS}$	Monto de Pérdidas Reales de Potencia, relacionado a las categorías tarifarias de los Usuarios de la Tarifa No Social, en el trimestre n
$CCPR_n^{TNS}$	Costos de Compra de Potencia Reales en las categorías tarifarias de los Usuarios de la Tarifa No Social, en el trimestre n. En este concepto se deben incluir todos los costos contenidos en el APPn

$$PRP_n = \left(CPD_n - \sum_{i=1}^3 \sum_{t=1}^{numD} (DF_{i,t+1} \cdot PTP_{i,t+1}^{TNS}) - \sum_{i=1}^3 \sum_{t=1}^{numETOT} (EF_{i,t+1} \cdot PTP_{i,t+1}^{TNS}) \right) / CPD_n$$

Donde:

PRP_n	Porcentaje de Pérdidas Reales de Potencia en el trimestre n
CPD_n	Sumatoria de las Demandas Máximas mensuales coincidentes en la entrada de la Red de la Distribuidora, correspondiente a los bloques de Tarifa Social y Tarifas No afectas a Tarifa Social de la Distribuidora (en KW), de acuerdo a lo registrado por el Sistema de Medición Comercial del Administrador del Mercado Mayorista y las demandas de los sistemas aislados, para el trimestre n.
$numD$	Tipos de tarifas que facturan demanda, donde t= Baja Tensión con Demanda en Punta (BTDPP), Baja Tensión con Demanda Fuera de Punta (BTDFF), Media Tensión con Demanda en Punta (MTDP), Media Tensión con Demanda Fuera de Punta (MTDFF), Baja Tensión Horaria (BTH), Media Tensión Horaria (MTH), Peaje en Función de Transportista Baja Tensión (PeajeFT_BT), Peaje en Función de Transportista Media Tensión (PeajeFT_MT).

$DF_{i,t+1}$	Cantidad de Demanda Facturada, correspondiente al consumo del mes i de cada tarifa t. Dado que se factura al mes siguiente de realizado el consumo, el subíndice de la fórmula corresponde a (i+1)
$PTP_{i,t+1}^{TNS}$	Parámetros tarifarios aplicados para la facturación por potencia (de acuerdo a la estructura tarifaria) en el mes i+1 y categoría tarifaria t (Tarifa Social y Tarifas No afectas a Tarifa Social). La diferencia con $PTP_{i,t+1}$ radica en que para $PTP_{i,t+1}^{TNS}$ los factores por pérdidas de potencia se igualan a 1
$numETOT$	Tipos de tarifas que no facturan demanda, donde t = Baja Tensión Simple (BTS), Alumbrado Público (AP) y Tarifa Social (BTS).
$EF_{i,t+1}$	Cantidad de Energía Facturada, correspondiente al consumo del mes i de cada tarifa t. Dado que se factura al mes siguiente de realizado el consumo, el subíndice de la fórmula corresponde a (i+1).

$$MPAP_n^{TNS} = \sum_{i=1}^3 \sum_{t=1}^{numBNS} (EF_{i,t+1} \cdot PTP_{i,t+1}^{TNS} \cdot PP) + \sum_{i=1}^3 \sum_{t=1}^{numD} (DF_{i,t+1} \cdot PTP_{i,t+1}^{TNS} \cdot PP)$$

Donde:

$MPAP_n^{TNS}$	Monto de Pérdidas Reconocidas de Potencia en las categorías tarifarias de los Usuarios de la Tarifa No Social, en el trimestre n
$EF_{i,t+1}$	Cantidad de Energía Facturada, correspondiente al consumo del mes i de cada tarifa t (Tarifa No Sociales). Dado que se factura al mes siguiente de realizado el consumo, el subíndice de la fórmula corresponde a (i+1).
$numBNS$	Tipos de tarifas que no facturan demanda, donde t = Baja Tensión Simple (BTS), Alumbrado Público (AP)
$PTP_{i,t+1}^{TNS}$	Parámetros tarifarios aplicados para la facturación por potencia (de acuerdo a la estructura tarifaria) en el mes i+1 y categoría tarifaria t. La diferencia con $PTP_{i,t+1}$ radica en que para $PTP_{i,t+1}^{TNS}$ los factores por pérdidas de potencia totales se calculan como $(PTP_{i,t+1} - 1)$, y para las categorías tarifarias: Peaje en Función de Transportista Baja Tensión (PeajeFT_BT), Peaje en Función de Transportista Media Tensión (PeajeFT_MT) en las que solo se facturan las pérdidas de potencia, se quedan iguales
$DF_{i,t+1}$	Cantidad de Demanda Facturada, correspondiente al consumo del mes i de cada tarifa t. Dado que se factura al mes siguiente de realizado el consumo, el subíndice de la fórmula corresponde a (i+1)
$numD$	Tipos de tarifas que facturan demanda, donde t= Baja Tensión con Demanda en Punta (BTDPP), Baja Tensión con Demanda Fuera de Punta (BTDFF), Media Tensión con Demanda en Punta (MTDP), Media Tensión con Demanda Fuera de Punta (MTDFF), Baja Tensión Horaria (BTH), Media Tensión Horaria (MTH), Peaje en Función de Transportista Baja Tensión (PeajeFT_BT), Peaje en Función de Transportista Media Tensión (PeajeFT_MT).
PP	Precio de compra de potencia promedio de la Tarifas No afectas a Tarifa Social, reales para el mes i del trimestre n. En este concepto se deben incluir todos los costos contenidos en el APPn y las demandas máximas consideradas en CPDn.

El $APPNR^{TNS}_n$, se incluirá en el cálculo del AI, de acuerdo a las condiciones siguientes:

- Si $MPPR^{TNS}_n - MPAP^{TNS}_n \leq 0 \rightarrow APPNR^{TNS}_n = 0$
- Si $MPPR^{TNS}_n - MPAP^{TNS}_n > 0 \rightarrow APPNR^{TNS}_n = MPPR^{TNS}_n - MPAP^{TNS}_n$

48. Ajuste Semestral de los Cargos por Distribución (CD)

Los Cargos por Distribución (CD) por nivel de tensión, se ajustarán semestralmente, según la fórmula siguiente:

$$FACD_{nr} = \left(PD_{CD,nr} \cdot \frac{TC_n}{TC_0} \cdot FMA + PIPC_{CD,nr} \cdot \frac{IPC_n}{IPC_0} \right) \cdot \frac{1 - K_{CD,n}}{K_{CD,n}}$$

Donde:

FACD_{nr}	Factor de Ajuste del Cargo por Distribución de Baja Tensión (CDBT)
PD_{CD,nr}	Peso del valor de los costos transables sobre el valor total del CDBT igual a 47.638771%
TC_n	Tipo de cambio de referencia publicado por el Banco de Guatemala, en su página WEB (www.banquagob.gt), vigente el último día del mes anterior a la fecha del ajuste
TC₀	Tipo de cambio de referencia al 30 de diciembre de 2011, igual a 7.81083 Q/US\$
FMA	Factor de Ajuste Arancelario
PIPC_{CD,nr}	Peso del valor de los costos no transables sobre el valor total del CDBT igual a 52.361229%
IPC_n	Índice de Precios al Consumidor a nivel República publicado por el Instituto Nacional de Estadística, en su página WEB (www.inecib.gob.gt), vigente el último día del mes anterior a la fecha del ajuste
IPC₀	Índice de Precios al Consumidor a nivel República publicado por el Instituto Nacional de Estadística, a diciembre de 2011, igual a 106.20
K_{CD,n}	Factor de reducción del CD en el periodo "N" igual a 1

$$FACD_{nr} = \left(PD_{CD,nr} \cdot \frac{TC_n}{TC_0} \cdot FMA + PIPC_{CD,nr} \cdot \frac{IPC_n}{IPC_0} \right) \cdot \frac{1 - K_{CD,n}}{K_{CD,n}} + \frac{Cuota}{CDMT \sum D_{max,n,nr}}$$

Donde:

FACD_{nr}	Factor de Ajuste del Cargo por Distribución de Media Tensión (CDMT)
PD_{CD,nr}	Peso del valor de los costos transables sobre el valor total del CDMT igual a 42.745949%
TC_n	Tipo de cambio de referencia publicado por el Banco de Guatemala, en su página WEB (www.banquagob.gt), vigente el último día del mes anterior a la fecha del ajuste
TC₀	Tipo de cambio de referencia al 30 de diciembre de 2011, igual a 7.81083 Q/US\$
FMA	Factor de Ajuste Arancelario
PIPC_{CD,nr}	Peso del valor de los costos no transables sobre el valor total del CDMT igual a 57.254051%
IPC_n	Índice de Precios al Consumidor a nivel República publicado por el Instituto Nacional de Estadística, en su página WEB (www.inecib.gob.gt), vigente el último día del mes anterior a la fecha del ajuste
IPC₀	Índice de Precios al Consumidor a nivel República publicado por el Instituto Nacional de Estadística, vigente a diciembre de 2011, igual a 106.20
K_{CD,n}	Factor de reducción del CD en el periodo "N" igual a 1
Cuota	Monto pagado por la Distribuidora a la Comisión Nacional de Energía Eléctrica en concepto del aporte establecido en el artículo 5 de la Ley General de Electricidad, correspondiente a los últimos seis meses anteriores a la fecha del ajuste
CDMT	Cargo Base por Potencia de Distribución en Media Tensión
D_{max,n,nr}	Sumatoria de las Demandas Máximas mensuales coincidentes en la entrada de la Red de la Distribuidora (en kW), registrada por el Sistema de Medición Comercial del Administrador del Mercado Mayorista, y las demandas de los sistemas aislados, para los seis meses anteriores a la fecha del ajuste, ésta incluye la demanda de todos los usuarios conectados a la red de la Distribuidora.

$$FMA = FP_{Ar} \cdot \frac{1 + AP_n}{1 + AP_0} + FP_{Ae} \cdot \frac{1 + Ae_n}{1 + Ae_0} + FP_{Ah} \cdot \frac{1 + Ah_n}{1 + Ah_0} + FP_{Ai} \cdot \frac{1 + Ai_n}{1 + Ai_0}$$

Donde:

FMA	Factor de Ajuste Arancelario
FP_{Ar}	Factor de ponderación del arancel del poste de concreto con código N° 6810.99.00 del Arancel Aduanero Centroamericano SAC, igual a 25.60%
FP_{Ah}	Tasa arancelaria del poste de concreto con código N° 6810.99.00 del Arancel Aduanero Centroamericano SAC, vigente el último día del mes anterior a la fecha de ajuste
FP_{Ai}	Tasa arancelaria del poste de concreto con código N° 6810.99.00 del Arancel Aduanero Centroamericano SAC, vigente al 30 de diciembre de 2011, igual a 15.0%

FP_{Ae}	Factor de ponderación del arancel del cable desnudo de aluminio aéreo código N° 7614.10.00 del Arancel Aduanero Centroamericano SAC, igual a 19.45%
AC_n	Tasa arancelaria del cable desnudo de aluminio aéreo con código N° 7614.10.00 Arancel Aduanero Centroamericano SAC, vigente el último día del mes anterior a la fecha en que se efectúe el ajuste
AC₀	Tasa arancelaria del cable desnudo de aluminio aéreo con código N° 7614.10.00 Arancel Aduanero Centroamericano SAC, vigente al 30 de diciembre de 2011, a 10.0%
FP_{Ah}	Factor de ponderación del arancel de los herrajes con código N° 7318.15.00 Arancel Aduanero Centroamericano SAC, igual a 17.76%
AH_n	Tasa arancelaria de los herrajes con código N° 7318.15.00 del Arancel Aduanero Centroamericano SAC, vigente el último día del mes anterior a la fecha en que se efectúe el ajuste
AH₀	Tasa arancelaria de los herrajes con código N° 7318.15.00 del Arancel Aduanero Centroamericano SAC, vigente a 5.0%
FP_{Ae}	Factor de ponderación del arancel del equipo eléctrico con código N° 8535.21.00 Arancel Aduanero Centroamericano SAC, igual a 1.00%
Ae_n	Tasa arancelaria del equipo eléctrico con código N° 8535.21.00 del Arancel Aduanero Centroamericano SAC, vigente al 30 de diciembre de 2011, igual a 0.0%
FP_{Ai}	Factor de ponderación del arancel del transformador con código N° 8504.33.00 Arancel Aduanero Centroamericano SAC, igual a 34.19%
AH_n	Tasa arancelaria del transformador con código N° 8504.33.00 del Arancel Aduanero Centroamericano SAC, vigente el último día del mes anterior a la fecha en que se efectúe el ajuste
AH₀	Tasa arancelaria del transformador con código N° 8504.33.00 del Arancel Aduanero Centroamericano SAC, vigente al 30 de diciembre de 2011, igual a 0.0%

49. Ajuste Semestral de los Cargos de Consumidor (CF)

$$FACF_{nr} = \left(PD_{CF,nr} \cdot \frac{TC_n}{TC_0} \cdot FMA + PIPC_{CF,nr} \cdot \frac{IPC_n}{IPC_0} \right) \cdot \frac{1 - K_{CF,n}}{K_{CF,n}}$$

Donde:

FACF_{nr}	Factor de Ajuste del Cargo por Consumidor para usuarios BT
PD_{CF,nr}	Peso del valor de los costos transables sobre el valor total del costo de usar BT, igual a 28.368794%
TC_n	Tipo de cambio de referencia publicado por el Banco de Guatemala, en su página WEB (www.banquagob.gt), vigente el último día del mes anterior a la fecha del ajuste
TC₀	Tipo de cambio de referencia al 30 de diciembre de 2011, igual a 7.81083 Q/US\$
FMA	Factor de Ajuste Arancelario
PIPC_{CF,nr}	Peso del valor de los costos no transables sobre el valor total del costo de usar BT, igual a 71.631206%
IPC_n	Índice de Precios al Consumidor a nivel República publicado por el Instituto Nacional de Estadística, en su página WEB (www.inecib.gob.gt), vigente el último día del mes anterior a la fecha del ajuste
IPC₀	Índice de Precios al Consumidor a nivel República publicado por el Instituto Nacional de Estadística, vigente a diciembre de 2011, igual a 106.20
K_{CF,n}	Factor de reducción del CF en el periodo "N" igual a 1

$$FACF_{nr} = \left(PD_{CF,nr} \cdot \frac{TC_n}{TC_0} \cdot FMA + PIPC_{CF,nr} \cdot \frac{IPC_n}{IPC_0} \right) \cdot \frac{1 - K_{CF,n}}{K_{CF,n}}$$

Donde:

FACF_{nr}	Factor de Ajuste del Cargo por Consumidor para usuarios MT
PD_{CF,nr}	Peso del valor de los costos transables sobre el valor total del costo de usar MT, igual a 28.368794%
TC_n	Tipo de cambio de referencia publicado por el Banco de Guatemala, en su página WEB (www.banquagob.gt), vigente el último día del mes anterior a la fecha del ajuste
TC₀	Tipo de cambio de referencia al 30 de diciembre de 2011, igual a 7.81083 Q/US\$
PIPC_{CF,nr}	Peso del valor de los costos no transables sobre el valor total del costo de usar MT, igual a 71.631206%
IPC_n	Índice de Precios al Consumidor a nivel República publicado por el Instituto Nacional de Estadística, en su página WEB (www.inecib.gob.gt), vigente el último día del mes anterior a la fecha del ajuste
IPC₀	Índice de Precios al Consumidor a nivel República publicado por el Instituto Nacional de Estadística, vigente a diciembre de 2011, igual a 106.20
K_{CF,n}	Factor de reducción del CF en el periodo "N" igual a 1

50. Ajuste Semestral del Cargo por Corte y Reconexión:

$$FACACTR_m = \frac{IPC_m}{IPC_0}$$

Donde:

FACACTR_m	Factor de ajuste del cargo por corte y reconexión en el periodo m
IPC_m	Índice de Precios al Consumidor a nivel República publicado por el Instituto Nacional de Estadística, en su página WEB (www.inecib.gob.gt), vigente el último día del mes anterior a la fecha del ajuste

IPC ₀	Índice de Precios al Consumidor a nivel República publicado por el Instituto Nacional de Estadística, vigente a diciembre de 2011, igual a 106.20
------------------	---

51. Ajuste Anual de los Precios Base:

Conforme lo establecido en el artículo 86 del Reglamento de la Ley General de Electricidad, con base a los precios de compra de energía de la Distribuidora por Banda Horaria, la Comisión podrá determinar Precios Base de Energía Ponderados por Bandos Horarios, de la manera siguiente:

$$PEST_i = PE_{PUNTA} * \%E_i^{PUNTA} + PE_{INTERMEDIA} * \%E_i^{INTERMEDIA} + PE_{VALLE} * \%E_i^{VALLE}$$

Donde:

PEST _i	Precio Base de Energía de la Tarifa i, donde i= BIS, AP, BTDP, BTDFP, MTD _P , MTD _{FP}
PE _{PUNTA}	Precio de Compra de la Energía de la Distribuidora, en la Banda Horaria de Punta
PE _{PUNTA}	Ponderador de Consumo de Energía de la tarifa i, en la Banda Horaria de Punta
PE _{INTERMEDIA}	Precio de Compra de la Energía de la Distribuidora, en la Banda Horaria Intermedia
PE _{INTERMEDIA}	Ponderador de Consumo de Energía de la tarifa i, en la Banda Horaria Intermedia
PE _{VALLE}	Precio de Compra de la Energía de la Distribuidora, en la Banda Horaria de Valle
PE _{VALLE}	Ponderador de Consumo de Energía de la tarifa i, en la Banda Horaria de Valle

AJUSTES AL 31 DE MARZO DE 2015

52. Ajuste Trimestral Trimestre Mayo - Julio 2015:

El Ajuste Trimestral a aplicar del 01 de mayo al 31 de julio de 2015, es de:

AT _n	Valor	Unidades	Definición
	0.000000	Q / kWh	Ajuste Trimestral Tarifa No Social

53. Factores de Ajuste de los Cargos de Distribución al 31 de marzo de 2015:

Los factores de ajuste de los Cargos de Distribución al 31 de marzo de 2015, son los siguientes:

Factor de Ajuste	Valor	Definición
FACD _{ur}	1.049338	Factor de Ajuste del CDBT al 31 de marzo de 2015
FACD _{in}	1.116796	Factor de Ajuste del CDMT al 31 de marzo de 2015
FACF _{ur}	1.075316	Factor de Ajuste de CFBS _u y CFBD _u al 31 de marzo de 2015
FACF _{in}	1.075316	Factor de Ajuste del CFMTD _u al 31 de marzo de 2015
FACACV _{R_m}	1.113559	Factor de Ajuste del Cargo por Corte y Reconexión al 31 de marzo de 2015

Estos factores estarán vigentes para el período comprendido del 01 de mayo de 2015 al 31 de octubre de 2015.

PUEGO TARIFARIO PARA EL PERÍODO DEL 1 DE MAYO AL 31 DE JUNIO DE 2015

Baja Tensión Simple (BTS)		Valor	Definición
Cargo Unitario por Consumidor		9.741018	Q / usuario-mes
Cargo Unitario por Energía		1.368855	Q / kWh
Baja Tensión con Demanda en Punta (BTDP)			
Cargo Unitario por Consumidor		224.043418	Q / usuario-mes
Cargo Unitario por Energía		0.929048	Q / kWh
Cargo Unitario por Potencia Máxima		50.075517	Q / kW-mes
Cargo Unitario por Potencia Contratada		58.557389	Q / kW-mes
Baja Tensión con Demanda Fuera de Punta (BTDFP)			
Cargo Unitario por Consumidor		224.043418	Q / usuario-mes
Cargo Unitario por Energía		0.929048	Q / kWh
Cargo Unitario por Potencia Máxima		34.803550	Q / kW-mes
Cargo Unitario por Potencia Contratada		39.306109	Q / kW-mes
Baja Tensión Horaria (BTH)			
Cargo Unitario por Consumidor		224.043418	Q / usuario-mes
Cargo Unitario por Energía en Punta		0.929048	Q / kWh
Cargo Unitario por Energía Intermedia		0.929048	Q / kWh

Cargo Unitario por Energía en Valle		0.929048	Q / kWh
Cargo Unitario por Potencia Máxima		33.024853	Q / kW-mes
Cargo Unitario por Potencia Contratada		62.918261	Q / kW-mes
Media Tensión con Demanda en Punta (MTDP)			
Cargo Unitario por Consumidor		779.281454	Q / usuario-mes
Cargo Unitario por Energía		0.842235	Q / kWh
Cargo Unitario por Potencia Máxima		34.744266	Q / kW-mes
Cargo Unitario por Potencia Contratada		21.491915	Q / kW-mes
Media Tensión con Demanda Fuera de Punta (MTDFP)			
Cargo Unitario por Consumidor		779.281454	Q / usuario-mes
Cargo Unitario por Energía		0.842235	Q / kWh
Cargo Unitario por Potencia Máxima		42.182832	Q / kW-mes
Cargo Unitario por Potencia Contratada		26.927489	Q / kW-mes
Media Tensión Horaria (MTH)			
Cargo Unitario por Consumidor		779.281454	Q / usuario-mes
Cargo Unitario por Energía en Punta		0.842235	Q / kWh
Cargo Unitario por Energía Intermedia		0.842235	Q / kWh
Cargo Unitario por Energía en Valle		0.842235	Q / kWh
Cargo Unitario por Potencia Máxima		46.311352	Q / kW-mes
Cargo Unitario por Potencia Contratada		29.562937	Q / kW-mes
Tarifa de Alumbrado Público (AP)			
Cargo Unitario por Energía		1.475609	Q / kWh
Peaje en Función de Transportista Baja Tensión (PeajeFT_BT)			
Cargo Unitario por Pérdidas de Energía en Punta		0.113770	Q / kWh
Cargo Unitario por Pérdidas de Energía Intermedia		0.113770	Q / kWh
Cargo Unitario por Pérdidas de Energía en Valle		0.113770	Q / kWh
Cargo Unitario por Potencia Máxima		107.364022	Q / kW-mes
Peaje en Función de Transportista Media Tensión (PeajeFT_MT)			
Cargo Unitario por Pérdidas de Energía en Punta		0.026957	Q / kWh
Cargo Unitario por Pérdidas de Energía Intermedia		0.026957	Q / kWh
Cargo Unitario por Pérdidas de Energía en Valle		0.026957	Q / kWh
Cargo Unitario por Potencia Máxima		31.200496	Q / kW-mes

54. La Tasa de Interés por mora, a aplicar en el trimestre comprendido del 01 de mayo al 31 de julio de 2015, por la Distribuidora es de:

Tasa de Interés por mora	1.059623%
--------------------------	-----------

55. Los Cargos por Corte y Reconexión para aplicar en el Semestre comprendido del 01 de mayo de 2015 al 31 de octubre de 2015 son los siguientes:

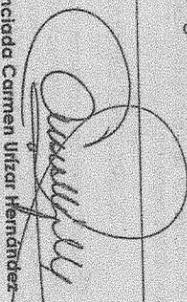
Descripción	Valor	Unidad
CARGO _{ur} B _{ts}	144.36	Quetzales
CARGO _{ur} B _{ts} B _{ts}	433.09	Quetzales
CARGO _{ur} B _{ts} B _{ts} B _{ts}	1,299.26	Quetzales

II. La Distribuidora está obligada a entregar a la Comisión Nacional de Energía Eléctrica, cualquier información que se le solicite, para verificar el cumplimiento de los términos, condiciones y precios contenidos en la presente Resolución.


III. Para el caso del monto máximo del Peaje en Función de Transportista, que la Distribuidora puede cobrar, se establecen los precios y procedimientos contenidos en la presente Resolución.

IV. La presente resolución, entrará en vigencia el uno de mayo de dos mil quince.


PUBLÍQUESE.




 Licenciada Carmen Uizar Hemández - Presidenta



 Licenciado Jorge Guillermín Aguiar - Director



 Licenciada Silvia Ruth Alvarado Silva de Córdoba - Directora



 Licenciado Juan Rafael Sánchez Cortés - Secretario General



 Lic. Juan Rafael Sánchez Cortés - Secretario General

Comisión Nacional de Energía Eléctrica